

CADASTRO DO PROJETO

1. Cadastro do Projeto

[1.1 Aba Projeto](#)

[1.2 Aba Orientador](#)

[1.3 Aba Atividades](#)

[1.4 Aba Indicar Escola](#)

[1.5 Aba Comitê de Ética](#)

[1.6 Aba Submeter Projeto](#)

[1.7 Aba Visualizar Projeto](#)

[1.8 Desistência de Bolsa](#)

[1.9 Cancelamento do projeto](#)

1.1 Aba Projeto

No sistema [Atena](#), selecione Programas>Pré-Iniciação – 2017>Projetos.

Para cadastrar o projeto, clique em “Inserir”, no rodapé da tabela.

Preencha as informações solicitadas e clique em “Inserir”.

The screenshot displays the 'Pré Iniciação - Projetos' page in the Atena system. On the left, there is a sidebar with navigation links under 'Acesso Público' (Ajuda, Declaração de participação, Avaliador Autorizado, Bolsista Iniciação, Comissão de Pesquisa, Bolsas, Grupos de Pesquisa) and 'Acesso Restrito' (Página Inicial, Mapa do Site, Trocar Perfil, Infraestrutura de Pesquisa, Programas, AUCANI, Núcleos de Apoio, Comissão de Pesquisa, Grupo de Pesquisa). The main content area has a header 'Pré Iniciação - Projetos' and a red warning message: 'Lembrando que o prazo para a classificação dos projetos pela Comissão de Pesquisa e envio à PRP expira em 29/06/2016.' Below this is a search bar with 'Buscar' and 'Projetos' buttons. A table with columns 'Ano', 'Código', 'Titulo Projeto', 'Nome Orientador', and 'Unid' is shown. A red arrow points to the '+ Inserir' button at the bottom left of the table. Below the table is a link 'Implementar Dados do Trabalho' and a pagination bar showing 'Página 1 de 0' and '20' items. At the bottom right, there is a modal window titled 'Inserir Projeto de Pré-Iniciação Científica'. The modal has a tabbed interface with 'Projeto' selected. It contains several input fields: 'Titulo do Projeto em Português', 'Titulo do Projeto em Inglês', 'Titulo do Projeto de Pesquisa (Docente)', 'Palavra-chave 1', 'Palavra-chave 2', 'Palavra-chave 3', 'Grande Área' (dropdown), 'Área' (dropdown), 'Unidade' (dropdown), 'Departamento' (dropdown), 'Laboratório', 'Número Máximo de Alunos', 'Justifique caso haja necessidade de mais de 3 alunos', 'Projeto deve ser autorizado pelo Comitê de Ética?' (dropdown), and an 'Inserir' button at the bottom.

1.1 Aba Projeto

O projeto está criado, porém não está inscrito. Clique sobre o título e em “Alterar” para continuar o cadastro.

Pré Iniciação - Projetos

Lembrando que o prazo para a classificação dos projetos pela Comissão de Pesquisa e envio à PRP expira em 29/06/2016.


Buscar Projetos

Ano	Código	Título Projeto	Nome Orientador	Unidade	Situação Projeto
2017	27	Projeto		EE	Incompleto

+ Inserir Alterar Complementar Dados do Trabalho

Página 1 de 1 20 Ver 1 - 2 de 2

Créditos | Pesquisa Atende
© 1999 - 2017 - Departamento de Informática da Codage/USP



1.2 Aba Orientador

Se o docente estiver fazendo o cadastro, a aba “Orientador” já estará preenchida:

Nº USP	CPF	Nome	Vínculo no Projeto	Currículo Lattes
		Coordenador		http://lattes.cnpq.br/7207036306463584

+ Incluir Orientador Remover Orientador Página 1 de 1 20 Ver 1 - 1 de 1

Se a Comissão de Pesquisa estiver fazendo o cadastro, é necessário clicar em “Incluir Orientador”. Informe o número USP do docente e clique em “Salvar”.

+ Incluir Orientador Remover Orientador Página 1 de 0 20 Nenhum registro para visualizar

Número USP Orientador:

Unidade do Orientador:

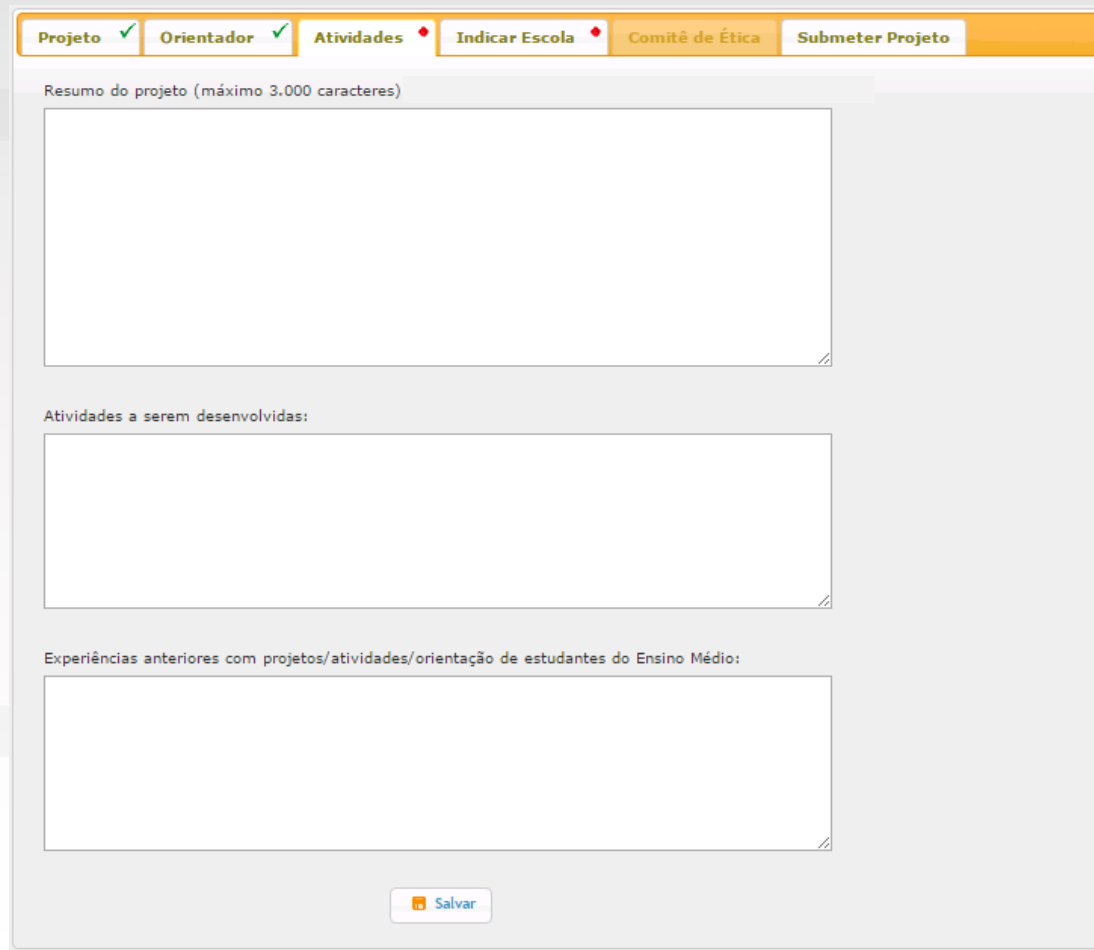
Departamento do Orientador:

CV Lattes do Orientador: <http://lattes.cnpq.br/>

Salvar

1.3 Aba Atividades

Na aba “Atividades”, preencha as informações solicitadas e clique em “Salvar”.



The screenshot shows a web interface for project submission. At the top, there is a navigation bar with six tabs: 'Projeto' (checked), 'Orientador' (checked), 'Atividades' (active, marked with a red dot), 'Indicar Escola' (marked with a red dot), 'Comitê de Ética', and 'Submeter Projeto'. Below the tabs, the 'Atividades' section contains three text input areas. The first is labeled 'Resumo do projeto (máximo 3.000 caracteres)'. The second is labeled 'Atividades a serem desenvolvidas:'. The third is labeled 'Experiências anteriores com projetos/atividades/orientação de estudantes do Ensino Médio:'. At the bottom of the form, there is a 'Salvar' button with a small icon.

1.4 Aba Indicar Escola

Na aba “Indicar Escola”, clique em “Indicar Escolas”. Selecione a escola e informe o nome do professor supervisor (caso haja mais de um, separe os nomes com ponto e vírgula). Clique em “Salvar”.

Projeto ✓ Orientador ✓ Atividades ✓ Indicar Escola • Comitê de Ética Submeter Projeto

Rede	Escola	Supervisor(es)
+ Indicar Escolas	Remover Escola Indicada	

Página 1 de 0 80 Nenhum registro para visualizar

Indicar Escolas

Nova Escola : Digite parte do nome da escola (mínimo de 3 caracteres)


ANTONIO BRAZ GAMBARINI DOUTOR

Supervisor(es): Digite os nomes separados por ponto e vírgula.

Salvar

5. Aba Comitê de Ética

Se o projeto precisa ser aprovado por Comitê de Ética, insira as informações na aba “Comitê de Ética”: selecione o tipo de Comitê, informe os dados solicitados e anexe o arquivo de submissão. Clique em “Inserir”.



The image displays two screenshots of a web application interface. The top screenshot shows the navigation bar with tabs: Projeto (checked), Orientador (checked), Atividades (red dot), Indicar Escola (red dot), Comitê de Ética (red dot), and Submeter Projeto (red dot). Below the navigation bar, a warning message states: "Atenção: Somente arquivos com extensão PDF (*.pdf)." The form includes a dropdown menu for "Tipo Informação do Comitê:" with options: "- selecione -", "- selecione -", "Submissão no Comitê de Ética Ambiental", "Submissão no Comitê de Ética no Uso de Animais", and "Submissão no Comitê de Ética em Pesquisa (Seres Humanos)". Below the dropdown are input fields for "Evento", "Data", and "Parecer do Comitê". The bottom screenshot shows the same navigation bar, but the "Comitê de Ética" tab is selected. The warning message is repeated. The form fields are: "Tipo Informação do Comitê:" (dropdown set to "Submissão no Comitê de Ética no Uso de Animais"), "Data de Submissão:" (input field), "Código:" (input field), and "Arquivo:" (button "Escolher arquivo" and text "Nenhum arquivo selecionado"). Below these fields is a button "Inserir" with a document icon. At the bottom, there are input fields for "Evento" and "Data".

Projeto ✓ Orientador ✓ Atividades • Indicar Escola • Comitê de Ética • Submeter Projeto •

Atenção: Somente arquivos com extensão PDF (*.pdf).

Tipo Informação do Comitê: - selecione -
- selecione -
Submissão no Comitê de Ética Ambiental
Submissão no Comitê de Ética no Uso de Animais
Submissão no Comitê de Ética em Pesquisa (Seres Humanos)

Evento Data Parecer do Comitê

Projeto ✓ Orientador ✓ Atividades • Indicar Escola • Comitê de Ética • Submeter Projeto •

Atenção: Somente arquivos com extensão PDF (*.pdf).

Tipo Informação do Comitê: Submissão no Comitê de Ética no Uso de Animais

Data de Submissão:

Código:

Arquivo: Escolher arquivo Nenhum arquivo selecionado

Inserir

Evento Data

1.5 Aba Comitê de Ética

Se o projeto já foi aprovado pelo Comitê de Ética, selecione “Parecer do Comitê...” e insira o documento de aprovação. A aprovação poderá ser inserida até a entrega do primeiro relatório semestral.

Projeto ✓

Orientador ✓

Atividades •

Indicar Escola •

Comitê de Ética ✓

Submeter Projeto •

Atenção: Somente arquivos com extensão PDF (*.pdf).

Tipo Informação do Comitê:

- selecione -

- selecione -

Submissão no Comitê de Ética Ambiental

Parecer do Comitê de Ética no Uso de Animais

Submissão no Comitê de Ética em Pesquisa (Seres Humanos)

Evento	Data	Parecer do Comitê
Submissão no Comitê de Ética no Uso de Animais	02/02/2017	

1.6 Aba Submeter Projeto

Quando todas as informações forem inseridas, clique em “Submeter Projeto”.

Atenção: Não será possível alterar os dados após a submissão do projeto.



1.7 Visualizar Projeto

A situação do projeto será “Inscrito”. Não será possível alterar os dados. Para consultar, clique sobre o título do projeto e em “Visualizar Projeto”.

Pré Iniciação - Projetos Alterar Senha

Lembrando que o prazo para a classificação dos projetos pela Comissão de Pesquisa e envio à PRP expira em 29/06/2016.

Buscar Projetos

Ano	Código	Título Projeto	Nome Orientador	Unidade	Situação Projeto
2017	1	TESTE 2017	A	EP	Inscrito Edital

+ Inserir Alterar Visualizar Complementar Dados do Trabalho

Página 3 de 3 20 Ver 41 - 41 de 41

Pré Iniciação - Cadastro e Arquivos Anexos

Projeto

Código do Projeto: 2017-1
Situação do Projeto: Inscrito Edital
Título do Projeto: TESTE 2017
Título do Projeto Original: IC TESTE 2017
Título do Projeto em Inglês: TESTE 2017
Palavras-chave: 2016;IC;TESTE
Grande Área: Ciências Exatas e da Terra
Área: Análise
Unidade: Escola Politécnica
Departamento: Engenharia de Sistemas Eletrônicos
Alunos Solicitados: 2

Orientador

CPF: 1011795/879
Escola Politécnica

Escola Indicada

Escola Supervisores
RUI BLOEM Professor teste da escola rui bloem

OBS.: Após a submissão, o projeto será **avaliado** por parecerista indicado pela Comissão de Pesquisa. Se aprovado, será classificado conforme critérios de priorização da Comissão de Pesquisa.

1.8.Desistência de Bolsa

1.8.1 - Desistir do projeto -> o aluno não participará mais do projeto, deverá ser inserido outro aluno.

Pré Iniciação - Projetos

Buscar Projetos

Ano	Código	Título Projeto	Nome Orientador	Unidade	Situação Projeto
2017	58	INSULINA NA INFLAMAÇÃO E PROLIFERAÇÃO CELULAR DO EPITÉLIO DA CÔRNEA HUMANA	Eduardo Melani Rocha	FMRP	Ativo

Aluno	Escola	Status Projeto	Início no Projeto	Fim no Projeto	Bolsista	Início da Bolsa	Fim da Bolsa
Rebeca de Souza Mendes Guimarães	ROMEU ALBERTI DOM	Ativo			Sim	15/08/2017	31/07/2018
TEABELLA BARCO DE OLIVEIRA	ROMEU ALBERTI DOM	Ativo			Sim	15/08/2017	31/07/2018

Desistir do Projeto Desistir da Bolsa

+ Inserir ✎ Alterar 📄 Visualizar 🗑 Cancelar

Complementar Dados do Trabalho

Página 1 de 1

Ver 1 - 1 de 1

Pré Iniciação - Gerenciamento - Desistir do Projeto

Projeto: 2017-58

Título: INSULINA NA INFLAMAÇÃO E PROLIFERAÇÃO CELULAR DO EPITÉLIO DA CÔRNEA HUMANA

Período: 01/08/2017 a 31/07/2018

Orientador: U

Aluno Desistente: R

Data da Desistência do Aluno:

Motivo da Desistência: - selecione -

Justificativa: (Máximo de 255 caracteres)

Remover Aluno do Projeto

1.8.2 - Desistir da bolsa-> o aluno continuará no projeto , mas sem bolsa.

Pré Iniciação - Projetos

Buscar **Projetos**

Ano	Código	Título Projeto	Nome Orientador	Unidade	Situação Projeto
2017	58	INSULINA NA INFLAMAÇÃO E PROLIFERAÇÃO CELULAR DO EPITÉLIO DA Córnea HUMANA	Eduardo Melani Rocha	FMRP	Ativo



Aluno	Escola	Status Projeto	Início no Projeto	Fim no Projeto	Bolsista	Início da Bolsa	Fim da Bolsa
ROMEU ALBERTI DOM		Ativo			Sim	15/08/2017	31/07/2018
ROMEU ALBERTI DOM		Ativo			Sim	15/08/2017	31/07/2018



[Desistir do Projeto](#) [Desistir da Bolsa](#)

[Inserir](#) [Alterar](#) [Visualizar](#) [Cancelar](#) [Complementar Dados do Trabalho](#)

Página 1 de 1

Ver 1 - 1 de 1

Desistir da bolsa

Pré Iniciação - Gerenciamento - Desistir da Bolsa

Projeto:	2017-58
Título:	INSULINA NA INFLAMAÇÃO E PROLIFERAÇÃO CELULAR DO EPITÉLIO DA Córnea HUMANA
Período:	01/08/2017 a 31/07/2018
Orientador:	4002600 Eduardo Melani Rocha
Aluno Desistente:	Dakara da Silva Martins Guimarães
Data da Desistência do Aluno:	<input type="text"/>
Motivo da Desistência:	- selecione -
Justificativa: (Máximo de 255 caracteres)	<div></div>
<div>Desvincular Bolsa do Aluno</div>	

1.9. Cancelamento do projeto

Existe uma ou mais bolsas associadas a este projeto. Após o cancelamento do projeto a bolsa ficará disponível para ser utilizada em outro projeto.

Buscar

Projetos

Ano	Código	Título Projeto	Nome Orientador	Unidade	Situação Projeto
+ 2017	96	dvxcvzv	Kazuo Nishimoto	EP	Inscrito
+ 2017	71	Catalisadores automotivos para diminuição de poluentes na atmosfera	Elsa Vásquez Alvarez	EP	Cancelado
+ 2017	62	Desenvolvimento de aplicativo multimídia para aplicação nos desenvolvimentos do TPN	Kazuo Nishimoto	EP	Ativo
+ 2017	24	Geomática: Uma Disciplina Multidisciplinar	Edvaldo Simões da Fonseca Junior	EP	Ativo

+ Inserir

Alterar

Visualizar

Cancelar

Complementar Dados do Trabalho

<<

>>

Página 1 de 1

20

Ver 1 - 4 de 4

Pré Iniciação Científica e Tecnológica - Cancelar Projeto

Pré Iniciação - Cancelar Projeto

Projeto:

2017-7

Título:

Geomática: Uma Disciplina Multidisciplinar

Período:

01/08/2017 a 31/07/2018

Existe uma ou mais bolsas associadas a este projeto. Após o cancelamento do projeto a bolsa ficará disponível para ser utilizada em outro projeto.

Data de Encerramento do Projeto:

Motivo do Cancelamento:

- selecione -

Comentário:

Cancelar Projeto

Fechar